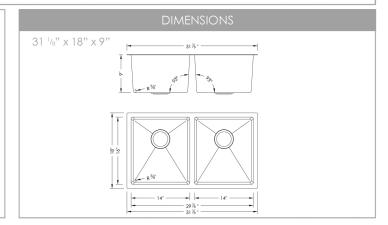


TOLEDO

STAINLESS STEEL HANDMADE DOUBLE BOWL KITCHEN SINK





INCLUDED ACCESSORIES









A-900 DRYING RACK





BUSHED SATIN FINISH









COATED + RUBBER PADS







Premium 18 gauge stainless steel with 18/10 chrome-nickel content. The 18% of chrome content provides durability, maximum protection against rust and a beautiful satin finish. The 10% of nickel content provides excellent strength and hardness.



Overall Dimensions	31 1/4" x 18" x 9"
Internal Dimensions	29 1/8" x 16" x 9"
Left Basin	14" x 16" x 9"
Right Basin	14"×16"×9"
Drain Opening Size	3 1/2"





MINIMUM INTERNAL SIZE

GARBAGE DISPOSAL

Stylish® sinks have on standard 3 ½" drain opening that can fit any garbage disposal unit. The sink structure is well designed to withstand any heavy garbage disposal unit.



This product is covered by a limited lifetime warranty.

Consult our website for complete details.

cUPC certified ISO 9001 Certified

PRODUCT CARE

Rinse and dry your sink with a clean soft cloth, working with, not a cross, the grain. We recommend the use of a mild solution of water and vinegar to remove any mineral deposits that may have built up on your sink.

Use mild non-abrasive liquid cream cleaners that do not contain chlorine, sodium hypochlorite or hydrochloric acid to help maintain the original appearance of your sink. Ensure that you thoroughly rinse your sink and wipe it dry. We recommend the use of a stainless steel grid that fits inside the bottom of the sink bowl and protect the sink from scratches.

Stylish International Inc



www.stylishkb.com



stylish.international.inc



care@stylishkb.com



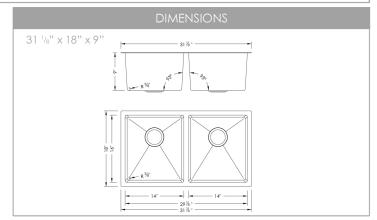
+1-855-789-5352



TOLEDO

ÉVIER DE CUISINE DOUBLE CUVE FAIT MAIN EN ACIER INOXYDABLE





ACCESSOIRES INCLUS





FINI SATINÉ BROSSÉ













Acier inoxydable de première qualité de calibre 1'8 avec teneur en chrome-nickel 18/10. La teneur en chrome de 18 % assure une durabilité, une protection maximale contre la rouille et une belle finition satinée. La teneur en nickel de 10 % offre une excellente solidité et résistance.



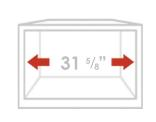
CALIBRE 18 acier inoxydable

DIMENSIONS DU PRODUIT

Dimensions Hors Tout	31 1/8" x 18" x 9"
Dimensions Intérieures	29 1/8" x 16" x 9"
Cuve Gauche	14"×16"×9"
Cuve Droite	14" x 16" x 9"
Taille d'ouverture du Drain	31/211



TAILLE DE L'ARMOIRE



TAILLE MINIMALE DE CAISSON INTERNE

Les éviers Stylish® possèdent une ouverture de siphon de 3 1/2 po pouvant s'adapter à n'importe quel dispositif d'élimination des déchets. La structure de l'évier est bien conçue pour supporter tous les dispositifs d'élimination des déchets.



Ce produit est couvert par une garantie à vie limitée. Consultez notre site internet pour obtenir tous les détails.

Certifié cUPC Certifié ISO 9001

Rincez et séchez votre évier avec un chiffon doux et propre, en veillant à frotter dans le sens du grain. Nous recommandons l'utilisation d'un doux mélange d'eau et de vinaigre pour éliminer les dépôts de minéraux qui peuvent éventuellement s'accumuler sur votre évier.

Utilisez des crèmes nettoyantes liquides non abrasives qui ne contiennent pas de chlore, d'hypochlorite de sodium ou d'acide chlorhydrique pour aider à conserver l'aspect original de votre évier. Assurez-vous de bien rincer votre évier et de l'essuyer. Nous recommandons l'utilisation d'une grille en acier inoxydable qui s'insère au fond de l'évier et le protège des rayures.

Stylish International Inc



www.stylishkb.com



stylish.international.inc



care@stylishkb.com

