

Products and specifications shown are subject to change without notice. Please contact our technical support at care@stylishkb.com for any further queries, replacement parts requests, etc. @2019 Stylish® all right reserved.



INSTALLATION GUIDE

STAINLESS STEEL KITCHEN SINK

IF YOU HAVE PURCHASED A DROP-IN SINK, PLEASE MAKE SURE TO READ THESE INSTRUCTIONS CAREFULLY

Prior to installation:

Make sure that you have all necessary parts by checking the parts list. If any part is missing, please contact Stylish Customer Service at <u>+1-855-789-5352</u> for a replacement.

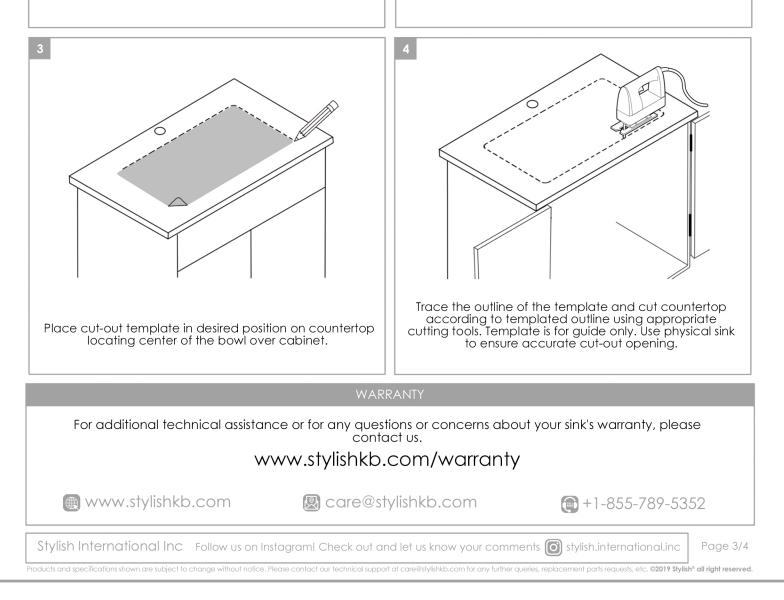
Inspect the sink prior to installation to make sure that it has not been damaged during shipping.

You may use the cut-out template provided or download DXF file from <u>www.stylishkb.com</u>, the file is available under each sink model.

Observe all plumbing and building codes according to your state requirements.

Stylish model name	Stylish model	Top mount cut-out dimension
Avila	S-414T	28-1/2" x 16-1/4"
Lugo	S-412T	22-1/4" x 16-1/4"
Malaga	S-411T	28-1/8" x 16-1/4"
Bilbao	S-407T	20-1/4" x 16-1/4"
Palma	S-408T	18-1/4" x 16-1/4"
Soria	S-417T	7-1/2" x 16-1/4"

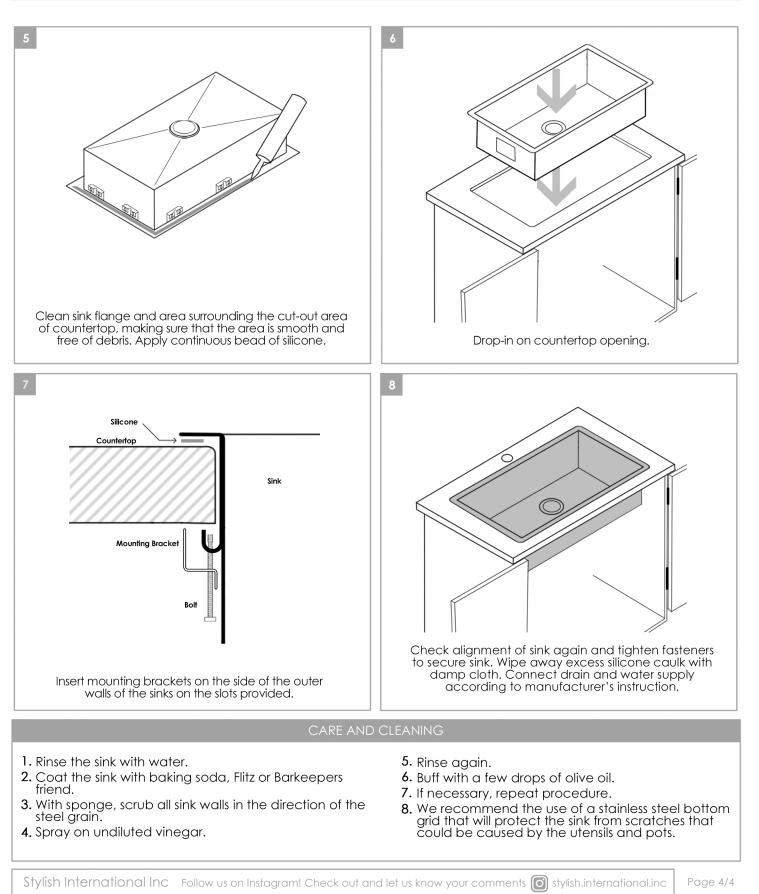
Check sink model for recommended cut-out dimension.



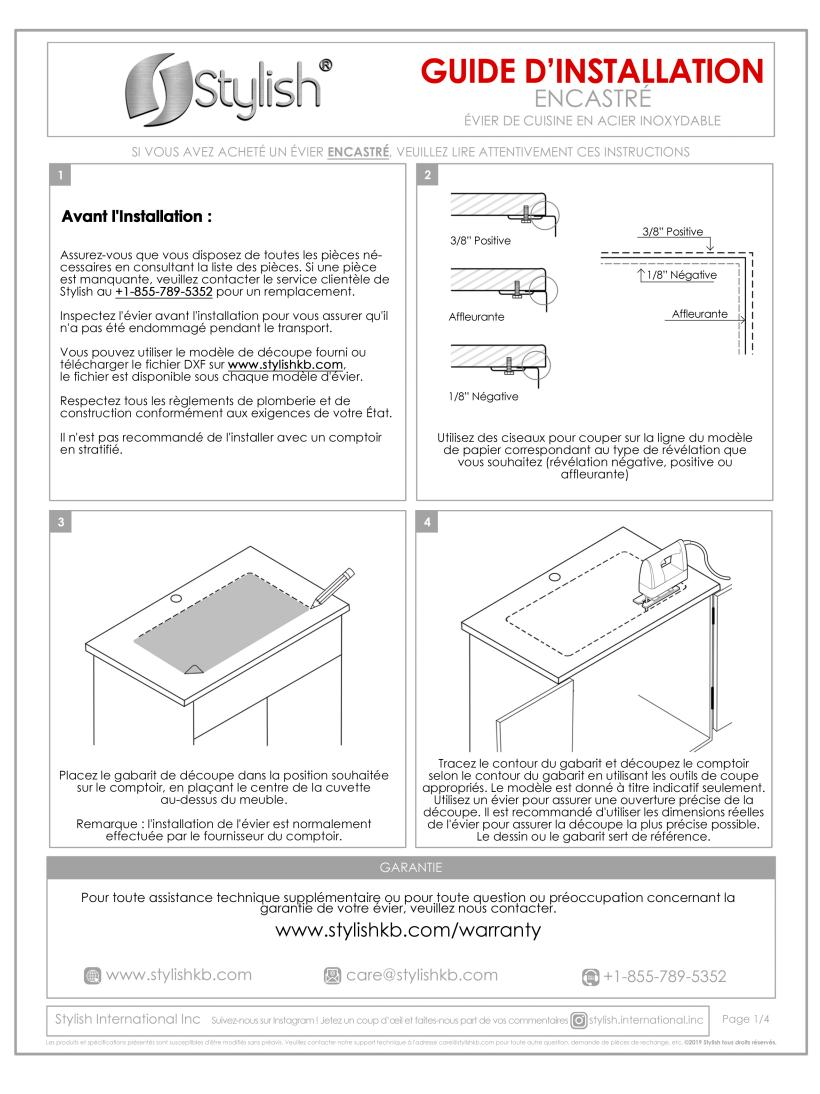


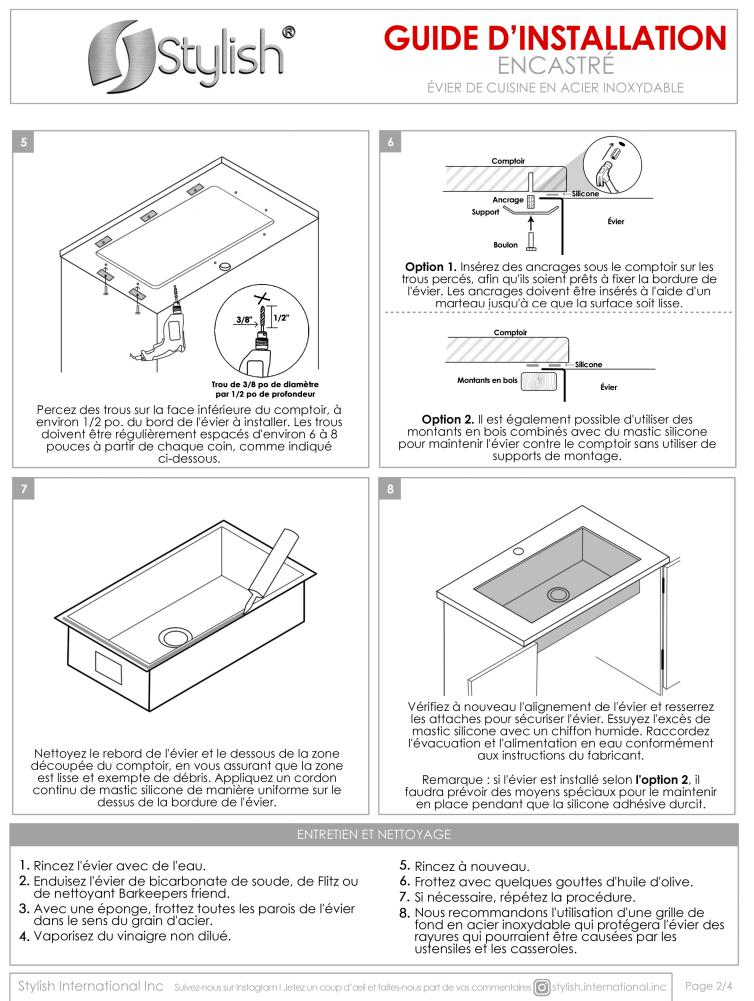
INSTALLATION GUIDE

STAINLESS STEEL KITCHEN SINK



Products and specifications shown are subject to change without notice. Please contact our technical support at care@stylishkb.com for any further queries, replacement parts requests, etc. @2019 Stylish® all right reserved.







GUIDE D'INSTALLATION SOUS LE COMPTOIR

ÉVIER DE CUISINE EN ACIER INOXYDABLE

SI VOUS AVEZ ACHETÉ UN ÉVIER SOUS LE COMPTOIR, VEUILLEZ LIRE ATTENTIVEMENT CES INSTRUCTIONS

Avant l'Installation :

Assurez-vous que vous disposez de toutes les pièces nécessaires en consultant la liste des pièces. Si une pièce est manquante, veuillez contacter le service clientèle de Stylish au $\pm 1-855-789-5352$ pour un remplacement.

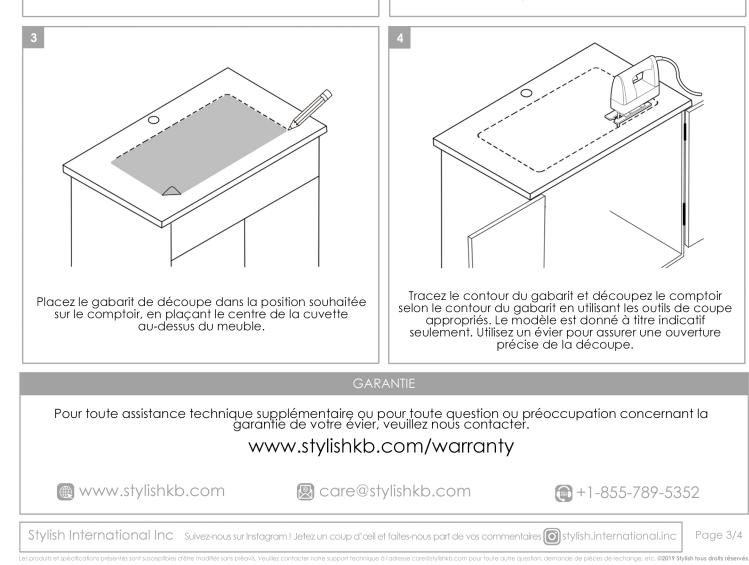
Inspectez l'évier avant l'installation pour vous assurer qu'il n'a pas été endommagé pendant le transport.

Vous pouvez utiliser le modèle de découpe fourni ou télécharger le fichier DXF sur <u>www.stylishkb.com</u>, le fichier est disponible sous chaque modèle d'évier.

Respectez tous les règlements de plomberie et de construction conformément aux exigences de votre État.

Modèle de nom Stylish®	Modèle Stylish®	Dimensions de découpe à montage supérieur
Avila	S-414T	28-1/2" x 16-1/4"
Lugo	S-412T	22-1/4" x 16-1/4"
Malaga	S-411T	28-1/8" x 16-1/4"
Bilbao	S-407T	20-1/4" x 16-1/4"
Palma	S-408T	18-1/4" x 16-1/4"
Soria	S-417T	7-1/2'' x 16-1/4''

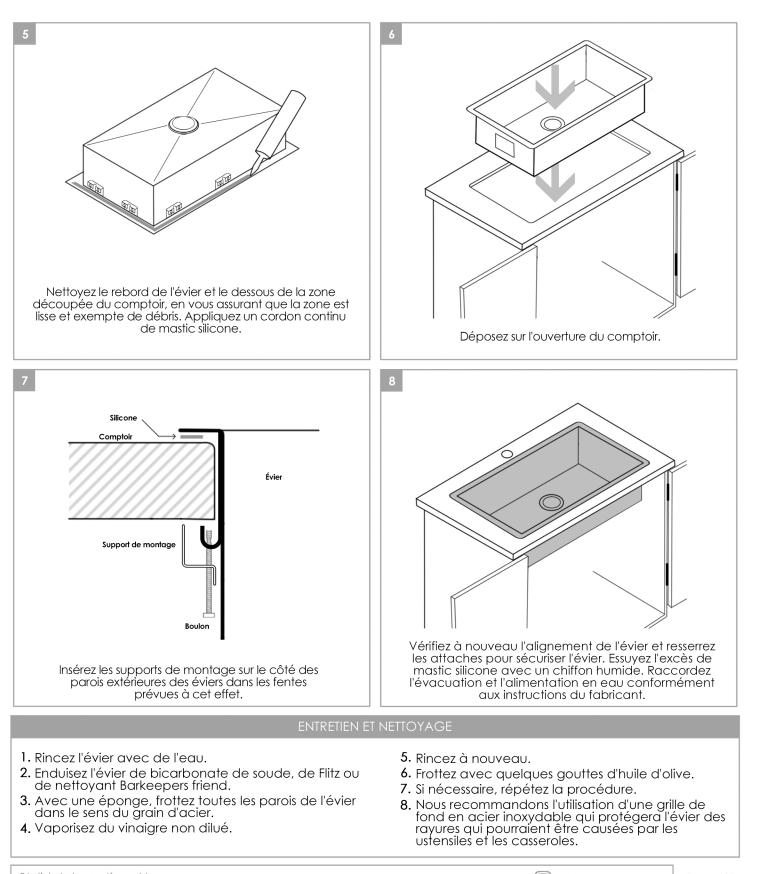
Vérifier le modèle d'évier pour voir les dimensions de découpe recommandées.





GUIDE D'INSTALLATION SOUS LE COMPTOIR

ÉVIER DE CUISINE EN ACIER INOXYDABLE



Stylish International Inc Suivez-nous sur Instagram ! Jetez un coup d'œil et faites-nous part de vos commentaires of stylish.international.inc Page 4/4